


Tutorial DHL Nueva Logística



JUNO
GENETICS
ESPAÑA



Authorization to Use DHL Account



noreply@dhl.com
To



This sender noreply@dhl.com is from outside your organization.



If there are problems with how this message is displayed, click here to view it in a web browser.

Recibirán el siguiente email a los
correos facilitados a
supportspain@junogenetics.com
por el cuál gestiona el registro de
su cuenta DHL.



Dear SUPPORT UK,

**Juno Genetics España, S.L. has authorized you to use their DHL
Express account for creating shipments in MyDHL+.**

Account can be used to ship

Ship From

Laboratorio General

Ship To

Sample Reception

Juno Genetics España

Ronda Guillermo Marconi, 11A

1º22B Parque Tecnológico

DIRECCIÓN DE LA
CLINICA
(Remitente)

CAMPAMENTO - PATERNA

VALENCIA

Spain
46980

Duties and Taxes


Will be paid with: DHL_ACCOUNT

Transportation Charges

Will be paid with:

Register for MyDHL+

Pulsen el botón verde para llegar
a la pagina web de DHL





Tras pulsar el botón
su navegador web abrirá la
siguiente ventana

Registration

×


+

←

→

↻

mydhl.express.dhl/es/es/registration.html?linkType=aacn&token=c7efc052-d85b-4853-844e-6e56beead88c


 **DHL Express**

Ayuda y Soporte

Localice un Punto de Servicio

🔍

English

Español 

Inicio

Enviar

Seguimiento

Registro

Iniciar sesión

Registrarse en MyDHL+

Disfrute los beneficios de MyDHL+

¡Verá como solicitar el envío en línea puede ser rápido y fácil! ¡Experimente ahorro de tiempo en la creación, gestión y seguimiento de los envíos, y mucho más - todo en un solo lugar!

¿Tiene un número de cuenta de DHL Express?

Sí

¡Podrá ver sus tarifas preferenciales y la facturación de envíos de su cuenta de DHL!

No

¿No tiene cuenta? Puede registrarse y pagar con tarjeta de crédito o PayPal.

Seleccinad esta opción

JUNO
JUNO GENETICS

Proceder a la siguiente pagina

Page 3 of 17

Title: Tutorial for Courier DHL - NEW CLINICS (Spanish Version) | Index: 131-ESP-I-ES | Version: 1.0 | Authorised By: Nacho Gómez-Trenor | Authorised: 16-Jun-2023}

- ## 5. Revise sus emails



Activar registro de MyDHL+



noreply@dhl.com

To



This sender noreply@dhl.com is from outside your organization.



If there are problems with how this message is displayed, click here to view it in a web browser.

Recibirán el siguiente email
solicitando la activación de su
cuenta de MyDHL+
**Pulsen el botón verde para
continuar**

[To view this email as a web page, go here](#)



Centro de Ayuda

Activar Registro de MyDHL+ – Entre Ahora!

Estimado/a LABORATORIO FIV (O) GENERAL,

Gracias por registrarse – por favor, active su registro ahora para iniciar sesión y empezar!

MyDHL+ es la mejor opción para sus envíos nacionales e internacionales – ¡Usted podrá crear y administrar envíos, obtener tarifas, programar recolecciones, ver reportes y mucho más!

Si tiene alguna pregunta o necesita ayuda con su registro, por favor contáctenos en: 91 309 8460.

Saludos,

Equipo MyDHL+

Por favor, no responda a este correo electrónico: la bandeja de entrada no se supervisa.



[Condiciones de uso](#) | [Aviso de Privacidad](#) | [Términos y Condiciones de Transporte](#)

2023 © Deutsche Post AG



Select Group and Default

You can select the group you want to create and manage shipments for and also set your default group. Shipping options will be based on group settings.

Account Number	Name	Company	Default
<input type="radio"/>	N/A	Juno Genetics España	<input checked="" type="radio"/>

Select the account you want to use as your default when creating shipments. You can change your default as needed.

Authorization Name	Account Number	Account Owner	Ship From	Ship To	Default
<input checked="" type="radio"/> JUNO GENETICS ESPAÑA	31XXX9625	Michelle Phillips	Any Address	Any Address	<input type="radio"/>

Select

Una vez registrado encontraran lo siguiente

Se encontrará con la siguiente ventana. Debe seleccionar la cuenta **313969625** para envíos a **Juno Genetics España**

En caso contrario, también tendrán acceso a esta ventana entrando en la parte superior derecha de la pagina principal

Enviar por: JUNO GENETICS ESPAÑA

🔍

English | Español

configuraciones de envío

Mi perfil



Title: Tutorial for Courier DHL - NEW CLINICS (Spanish Version) | Index: 131-ESP-I-ES | Version: 1.0 | Authorised By: Nacho Gómez-Trenor | Authorised: 16-Jun-2023

En esta sección aparecerán por defecto todos los datos proporcionados. La dirección desde donde se realizará el envío.

Desde

Nombre y apellidos

Nombre y apellido

*

☐

 Contacto de la empresa

Empresa

*

País/Territorio

*

E-mail

DHL enviará notificaciones de envío a esta dirección de email

*

Tipo de teléfono

Oficina

Código

?

Teléfono

*

Extensión

Añadir otro

Número EORI

Introduzca el IOSS en la sección de Declaración de Aduanas

☐

 Entregas residenciales

Cambiar

A

Nombre y apellidos

Nombre y apellido

*

☐

 Contacto de la empresa

Empresa

*

País/Territorio

*

E-mail

DHL enviará notificaciones de envío a esta dirección de email

Tipo de teléfono

Oficina

Código

?

Teléfono

*

Extensión

Añadir otro

Número EORI

Introduzca el IOSS en la sección de Declaración de Aduanas

☐

 Entregas residenciales

Notas acerca de este contacto

Siguiente

Al clicar en la celda amarilla (directorio) podréis seleccionar las direcciones pertinentes.

En esta parte estará toda la información de quien recibirá el envío.

Presionando el botón VERDE confirma los datos de remitente y destinatarios

Proceder a la siguiente pagina

INDICAR LA SIGUIENTE FRASE SIN MODIFICAR

Nombre de su clínica y fecha de envío aquí

No marcar la casilla

DHL Express

Ayuda y SoporteLocalice un Punto de ServicioEnglishEspañol

InicioEnviarSeguimientoAdministrar envíos6Ver/pagar facturaMis configuraciones de envíoMi perfil

Detalles del envío

What are you shipping?

Documentos

Los documentos incluyen documentación legal, financiera o de negocios. Los artículos con valor monetario NO se consideran documentos.

Paquetes

Las piezas contienen artículos o mercancías para fines personales o comerciales.

Artículos prohibidos

Some items that are prohibited when shipping to Spain. [Ver artículos prohibidos](#)

Resuma los contenidos de su envío (detalladamente)

Proporcione los detalles sólo en inglés

EXEMPT HUMAN SPECIMEN

21 / 170

Añadir las referencias del envío

Referencia (aparece en la etiqueta de envío / albarán)

CLINICA22032023

+

¿Cuál es el valor de su envío?

Valor

5,00EUR

Ejemplo de valor estimado de envío

Proteja su envío

Usted valora su envío y nosotros también – no olvide proteger su envío! [Aprenda sobre nuestras opciones de protección de envío.](#)

☐ Me gustaría asegurar mi envío

**Seleccionar embalaje que se aproxime a su envío.
Confirman que las dimensiones y peso cuadran con el envío que realice**

Presione el botón VERDE para confirmar y seguir adelante

Las opciones de embalaje serán las siguientes

Seleccióne “Juno CLINIC”

Embalajes	Cantidad	Peso
Juno CLINIC (Geneseeker/N)	1	0,5 kg
Juno Box PINNICLE COOLER FULL 37 X 30 X 23.5 cm		
Juno Box Pinnacle EMPTY 37 X 30 X 23.5 cm		
Juno CLINIC (Geneseeker/Neo24/PGTM/Pre-PGT) ... 24 X 17 X 5 cm		

Page 9 of 17

Seleccione “POC CAJA”

Embalajes	Cantidad	Peso
POC Caja	1	0,5 kg

Juno Box PINNACLE COOLER FULL
37 X 30 X 23.5 cm

Juno Box Pinnacle EMPTY
37 X 30 X 23.5 cm

Juno CLINIC (Geneseeker/Neo24/PGTM/Pre-PGT) ...
24 X 17 X 5 cm

Juno PRIVADO Geneseeker/Neo24 caja
16 X 7 X 4.5 cm

POC Caja
17 X 16 X 9 cm



EMBALAJE EXTERIOR PGT/A



EMBALAJE EXTERIOR GENESEEKER



EMBALAJE EXTERIOR POC



The logo for Juno Genetics, featuring the word "JUNO" in a large, bold, dark teal font, with a stylized green and teal vertical bar integrated into the letter "N". Below "JUNO" is the word "GENETICS" in a smaller, bold, dark teal font.

Si tiene
algunas
instrucciones
para el courier
puede
escribirlas aqui

DHL Express

Ayuda y Soporte | Localice un Punto de Servicio | English | Español

Inicio | Enviar | Seguimiento | Administrar envíos 2 | Mis configuraciones de envío | Mi perfil

¿Quiere programar una recogida con un courier?

Sí – Programar recogida ✓ No

Mi envío sale el abril 13 Hoy Editar

Horario de Recogida: A partir de qué hora su envío estará listo.

Preparado a las 11:30 Hora de Cierre 15:00

11:00 13:00 15:00 17:00 19:00

Por favor, permita al menos 90 minutos entre la hora de preparado y la hora de cierre.
Lo más tarde que una solicitud de recogida puede realizarse hoy es: 17:00

¿Dónde debe el courier recoger el envío? Recepción ✓

Peso Total del Envío Recogido 0,5 kg ✓

Instrucciones para el courier Proporcione otras instrucciones para el courier

Advertencia y detalles importantes

Dirección de recogida

JUNO ESPAÑA
JUNO GENETICS
Ronda Guillermo Marconi, 11-A
1º 22B
PARQUE TECNOLOGICO - PATERNA, 46980
michelle.phillips@junogenetics.com
+34 900 828 420


Editar Marcar como dirección de recogida predeterminada

Siguiente

Programa la recogida – tened en cuenta permitir algo de flexibilidad para la recogida ya que el horario puede variar en acorde a cada mensajería individual

Presione el
botón VERDE
para confirmar
y seguir
adelante

Presione el
botón **VERDE**
para confirmar y
seguir adelante



Aceptar y continuar

Imprimir el albarán y pegar a los bultos sin tapar la etiqueta de “EXEMPT HUMAN SPECIMEN.”
Asegurarse que la etiqueta de DHL se pueda leer con facilidad.

Gracias

